

Οδηγίες υποβολής αίτησης για την υποτροφία έρευνας μικρής διάρκειας μέσω του portal της DAAD

Τα 6 βασικά βήματα:

- 1) Συνδεθείτε με την βάση δεδομένων των υποτροφιών της DAAD
- 2) Κάντε εγγραφή και εισέλθετε για πρώτη φορά στην πύλη της DAAD
- 3) Συμπληρώστε το έντυπο της αίτησης
- 4) Δημιουργία φόρμας για την συστατική επιστολή
- 5) Ανεβάστε όλα τα απαιτούμενα έγγραφα
- 6) Αποστολή συστατικής επιστολής σε σφραγισμένο φάκελο προσωπικά / ταχυδρομικά ή αποστολή μέσω ηλεκτρονικού ταχυδρομείου

Βήμα 1) Συνδεθείτε με την βάση δεδομένων των υποτροφιών της DAAD

Πήγαινε στη διεύθυνση www.funding-guide.de και κάνε εγγραφή με τα στοιχεία σου

Status (Σπουδαστικό στάτους)

-- No restriction --

Doctoral candidates (=Υποψήφιοι διδάκτορες)

Graduates (=Προπτυχιακοί ή/και Μεταπτυχιακοί φοιτητές)

Faculty (=Ερευνητές, Καθηγητές)

Ph. D.s (=Διδάκτορες/Post-Doc)

Undergraduates (=Φοιτητές προπτυχιακού επιπέδου ή μεταπτυχιακοί φοιτητές πρώτου κύκλου)

FAQ: Υπάρχει η πύλη της DAAD στα ελληνικά; > Όχι, μόνο στα γερμανικά και στα αγγλικά.

Country of Origin

Greece

Subject

-- No restriction --

Medicine

Engineering

Art, Music, Sport

Mathematics/Natural Sciences

Law, Economics and Social Sciences

Language and Cultural Studies

Agriculture, Forestry and Nutritional Science

Πάντα βάζετε Greece (ακόμα και αν η χώρα καταγωγής σας είναι διαφορετική, εφόσον έχετε τελειώσει στην Ελλάδα την δευτεροβάθμια ή τριτοβάθμια εκπαίδευσή σας)

(Κλάδος Σπουδών)

Επιλέξτε τον ακόλουθο τίτλο:

Research Grants for Doctoral Candidates and Young Academics and Scientists • DAAD

Status:	Ph. D.s, Doctoral candidates, Graduates	Research grants provide young foreign academics and scientists with an opportunity to carry out a research project or a course of continuing education and training at a German state (public) or state-recognised higher education institution...
Country of Origin:	Only specified ⓘ	
Subject:	Only specified ⓘ	

Διάβασε όλες τις πληροφορίες σχετικά με την πιο πάνω υποτροφία και κλικάρετε:

Submitting an application

Research Grants for Doctoral Candidates and Young Academics and Scientists • DAAD

FAQ: Γιατί πρέπει να διαβάσω όλες τις πληροφορίες; – Για νομικούς λόγους.

Πλοηγήστε τον κέρσορα στο κάτω μέρος της σελίδας και επιλέξτε την υποτροφία που σας ενδιαφέρει:

+ Application documents

Research scholarships for doctoral candidates and young academics for up to 6 months, 2014
[To the application portal »](#)
(= Υποτροφία έρευνας μικρής διάρκειας)

Research scholarships for doctoral candidates and young academics for more than 6 months, 2014
[To the application portal »](#)
(= Υποτροφία έρευνας ενός έτους)

Στη συνέχεια θα ανοίξει ένα νέο παράθυρο της πύλης της DAAD ...

Βήμα 2) Κάντε εγγραφή και εισέλθετε για πρώτη φορά στην πύλη της DAAD

Εδώ θα βρείτε την πύλη της DAAD (<http://portal.daad.de>):

Welcome to the DAAD Portal

If you do not have a UserID, please register first. To view downloadable step-by-step instructions on how to use the DAAD Portal to apply for project funding and personal funding, please [click here](#).

New Here? [Register Now...](#)

User ID *
Password *
[Log on](#)
[Logon Problems?](#) [Get new password](#)

Change by Exchange
Wandel durch Austausch

Κλικάρετε [Register Now...](#) και συμπληρώστε τα παρακάτω στοιχεία:

© 2014 DAAD, all rights reserved except for the icons "attention" (©Tidav), "uk"/"germany" (©Mayosoft), "contact" (©New Moon), "blue_folder" (©S.Shek), "post" (©Sebastiaan de With), "wait" (©icons-land)

Self-Registration Εγγραφή χρήστη

Personal information → Confirmation

Personal Information Προσωπικές πληροφορίες

Please choose a easy to remember user name containing not more than 12 characters.
Due to data security constraints the username will not be sent within the e-mail message you will receive.

User ID: * Το όνομα χρήστη (δική σας επιλογή)

Salutation: * Τίτλος Mr.

Last Name: * Επίθετο Rossidis

First Name: * Όνομα Marios

E-Mail Address: * Ηλεκτρονική διεύθυνση MRossidis@gmail.com

Language: Γλώσσα

Proceed with Registration Συνεχίστε την εγγραφή

Lines marked with * are mandatory. * = Υποχρεωτικά πεδία συμπλήρωσης

Μετά την ολοκλήρωση της εγγραφής, θα εμφανισθεί ένα παράθυρο επιβεβαίωσης. Ταυτόχρονα θα λάβετε ένα μή-
νυμα στη διεύθυνση ηλεκτρονικού ταχυδρομείου που δηλώσατε. Κάντε κλικ εδώ για να συνεχίσετε

Proceed with Registration

Συνδεθείτε με τα στοιχεία σας (όνομα χρήστη και κωδικό πρόσβασης):

Welcome to the DAAD Portal

If you do not have a UserID, please register first. To view downloadable step-by-step instructions on how to use the DAAD Portal to apply for project funding and personal funding, please click here.

New Here? Register Now...

User ID * Password *

Log on

Logon Problems? Get new password

Change by Exchange Wandel durch Austausch

ΠΡΟΣΟΧΗ: Εδώ θα πρέπει να εισάγετε το όνομα χρήστη (ΟΧΙ την ηλεκτρονική σας διεύθυνση)

Όταν θα συνδεθείτε για πρώτη φορά το σύστημα θα σας ζητήσει να αλλάξετε τον κωδικό πρόσβασης που σας στάλθηκε κατά την εγγραφή.

Password has expired

Change Password

User ID MRossi

Current Password

New Password

Confirm Password

Change Cancel

Change by Exchange Wandel durch Austausch

ΠΡΟΣΟΧΗ: Το νέο password θα πρέπει να περιέχει τουλάχιστον δύο από τα ακόλουθα στοιχεία: !,?,=,!,"\$\$%&/

Τώρα βρίσκεστε στην πύλη της DAAD. Από εδώ αρχίζει η διαδικασία της αίτησης! ☺



Βήμα 3) Συμπληρώσετε το έντυπο της αίτησης


Κλικάρετε πάνω στο **Application**, γίνετε έλεγχος των στοιχείων για να σας αναγνωρίσει το σύστημα, με βάση την έρευνα που έχετε δηλώσει στο www.funding-guide.de (βλ. Βήμα 1 Συνδεθείτε με την βάση δεδομένων των υποτροφιών DAAD):

Επιβεβαιώστε τα στοιχεία σας κλικάροντας πάνω στο **Continue**. Κατεβάστε την αίτηση κάνοντας κλικ εδώ [Click here!](#).

Μεταβείτε στο επόμενο βήμα επιλέγοντας **Continue to next step**

Ανοίξετε το έγγραφο ("application.pdf») και συμπληρώστε το τώρα ή αργότερα.

2. Fill in form

 Fill in the downloaded form for changing personal data and save the changes. Navigate to the next step once you have completed the form.

[Continue to next step](#)

[Return to previous step](#)

Βήμα 4) Δημιουργία φόρμας για την συστατική επιστολή

Πηγαίνετε στο [Request for Letter of Recommendation](#) για να δημιουργήσετε τη φόρμα για την συστατική επιστολή.

Ελέγξτε ξανά τα δεδομένα του επιλεγμένου προγράμματος και επιλέξτε το γνωστικό αντικείμενο της υποψηφιότητάς σας.

Create recommendation form

Selecting the general data for the application

[Check entries](#) [Create recommendation form](#)

Your personal details

Username: MROSSI Personal ref. no.: 91523800
Name: Marios Rossidis Email address: mrossidis@gmail.com

Selection of the funding programme

Please select your chosen funding programme:

Funding programme: * Research Grants for Doctoral Candidates and Young Academics and Scientists (1-6 months), 2014/15

Selection of the home country and target country plus status

Please select a country of origin, target country and status:

Country of origin: * Greece

Target country: * Germany

Commencement of funding status: * Doctoral candidate

Selection of further details for your application

Selection of subject area


Subject area: * Language and Cultural Studies

Subject: * Language and Literature

Αν ο χώρος για το πρόγραμμα χρηματοδότησης είναι άδειος, επιλέξτε ξανά από τη λίστα, κάνοντας κλικ εδώ.


FAQ: Για ποιο λόγο χρησιμεύουν οι πληροφορίες σχετικά με το γνωστικό αντικείμενο της υποψηφιότητάς σας;
> Για τις επιτροπές επιλογής.

Κλικάρετε πάνω στο [Create recommendation form](#) και θα λάβετε την επιβεβαίωση

 The PDF document was successfully generated.

Τώρα επιλέξτε τη γλώσσα που προτιμάτε να έχει η συστατική επιστολή:

recommendation form

 You can download the created document here:

[German](#)

[English](#)

[Correct entries](#)

Υπόδειγμα συστατικής: Η συστατική επιστολή να συμπληρωθεί από τον επιβλέποντα καθηγητή

DAAD Deutscher Akademischer Austausch Dienst German Academic Exchange Service <small>wandel durch austausch • change by exchange •</small>	
Reports on scholarship applications submitted by foreign Grd Stud.	
1 Personal details	
First name, family name	Marios Rossidis
E-Mail address	mrossidis@gmail.com
Offer-/home country	Greece
Scholarship programme	Research Grants for Doctoral Candidates and Young Academics and Scientists (1-6 months), 2014/15
Funding period from	to
Responsible DAAD section	314 - Südeuropa, Türkei
Subject	Language and Literature

Κατεβάστε την ειδική φόρμα (pdf αρχείο) της συστατικής επιστολής από το portal της DAAD. Την αποστέλλετε στο καθηγητή σας, ο οποίος την συμπληρώνει ηλεκτρονικά, την εκτυπώνει, την υπογράφει και την εσωκλείει σε φάκελο με σφραγίδα της σχολής. Η επιστολή αυτή αποστέλλεται στην ακόλουθη διεύθυνση:

DAAD Ενημερωτικό Κέντρο Αθηνών
c/o Goethe-Institut Athen
Ομήρου 14-16
106 72 Αθήνα

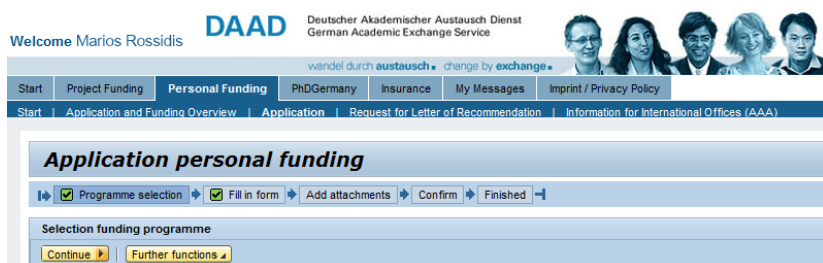
- Προς διευκόλυνση των καθηγητών δεχόμαστε την αποστολή της συστατικής επιστολής και σε ηλεκτρονική μορφή υπό την προϋπόθεση ότι θα φέρει την υπογραφή του καθηγητή και θα σταλεί από τον ίδιον μέσω της επαγγελματικής ηλεκτρονικής διεύθυνσης προς το γραφείο μας στο: reference@daad.gr
- Η αίτηση κρίνεται πλήρης εφόσον και παραληφθεί η συστατική επιστολή είτε προσωπικά, είτε ταχυδρομικά είτε με ηλεκτρονική αποστολή εντός των προβλεπομένων ημερομηνιών υποβολής αιτήσεων.

(Σχετικά με τη συστατική επιστολή βλέπε τελικό Βήμα 6)

Βήμα 5) Ανεβάστε όλα τα απαιτούμενα έγγραφα

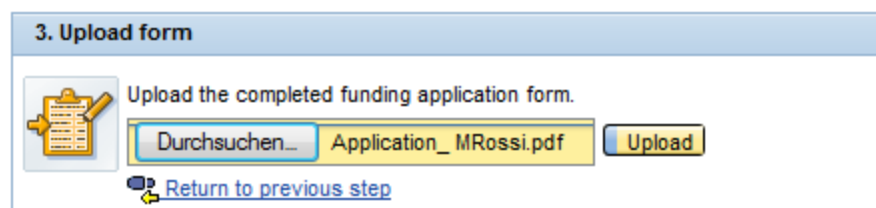
ΠΡΟΣΟΧΗ: Ετοιμάστε πρώτα όλα σας τα έγγραφα που υπάρχουν στην CHECKLIST και ανεβάστε τα σε αρχείο pdf (<5 MB)!

Επιστρέψτε στη πύλη της DAAD <https://portal.daad.de> στο μενού **Personal Funding** και επιλέξτε από τον παρακάτω πίνακα την αίτηση που θέλετε να συνεχίσετε **Continue application**



Ανεβάστε την φόρμα “application”

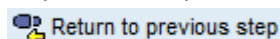
Μόλις έχετε συμπληρώσει το έγγραφο και το έχετε αποθηκεύσει στον υπολογιστή σας θα πρέπει να το ανεβάσετε στο portal. Για να το κάνετε αυτό κλικάρετε το **Durchsuchen...** και ψάξτε στα έγγραφα του υπολογιστή σας και στη συνέχεια ανεβάστε τα επιλέγοντας **Upload**



Αν έχετε ξεχάσει να συμπληρώσετε κάτι θα σας εμφανισθεί το ακόλουθο μήνυμα


Status	Problem / Error
	Question 1: Please fill in all mandatory fields.

Παρακαλώ διορθώστε τα λάθη που έχετε κάνει και προχωρήστε κάνοντας κλικ



Το πράσινο εικονίδιο δείχνει ότι το σύστημα έχει ελέγξει την πληρότητα των δεδομένων σας. Για να συνεχίσετε, επιλέξτε το κουμπί **Continue**


4. Check form

 The uploaded form had no technical problems and all mandatory fields were filled in.
Click to continue.

[Continue](#)

[Download current application form](#)

[Return to previous step](#)



Τοποθετήστε όλα τα συνημμένα (Add attachments)

Add documents

Attachment type: *

Document name: *

[Add document](#)

Mandatory attachments

[CV](#)

[Project proposals](#)

[schedule](#)

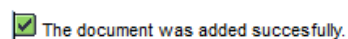
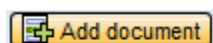
[Proof of contact/Letter confirming s](#)

[Certificate](#)

Επιλέξτε τον τύπο του συνημμένου που θέλετε να επισυνάψετε (η σειρά είναι η ίδια) από τη λίστα:

CV	
Select attachment type...	= *Βιογραφικό σημείωμα
CV	
Publication list	= *Λίστα με δημοσιεύσεις
Project proposals	= *Ερευνητική πρόταση
schedule	= *Χρονοδιάγραμμα (κατεβάστε το από εδώ)
Proof of contact/Letter confirming supervision	= *Επιστολή αποδοχής
Release by employer	= *Απελευθέρωση από τον εργοδότη
Letter of recommendation	= *Συστατική επιστολή
Certificate	= *Πτυχία
Proof of language skills	= *Αποδεικτικό γλώσσας
*υποχρεωτικά πεδία (βλ. το CHECKLIST)	

Ονομάστε όλα σας τα έγγραφα:



Attachment type: * CV

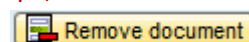
You may upload 5 documents each with a maximum filesize of 5 MB.

Select file (PDF only): MRossi_Curriculum.pdf

Document name: * MRossi_Curriculum

[!] Τα έγγραφα πρέπει να είναι σε μορφή pdf (μέγιστο 5 MB).

ΠΡΟΣΟΧΗ: Το σύστημα συνεχίζει μόνο αν έχουν επισυναφθεί όλα τα υποχρεωτικά παραρτήματα στην αίτηση. Αν θέλετε να αφαιρέσετε ένα συνημμένο έγγραφο, κάντε κλικ στο



Μετά από αυτό θα πρέπει να υπάρχει ένας πίνακας όπως ο ακόλουθος:

Added documents		
Attachment type	Document name	Filesize
CV	MRossi_Curriculum	78,1 KB
Publication list	MRossi_List of publications	81,4 KB
Project proposals	MRossi_Research proposal	81,4 KB
schedule	MRossi_Timetable	527,9 KB
Proof of contact/Letter confirming supervision	MRossi_Letter of confirming supervision	969,7 KB
Certificate	MRossi_Copy of master diploma	531,1 KB
Certificate	MRossi_Copy of bachelor diploma	527,9 KB
Proof of language skills	MRossi_language certificate	532,3 KB

Μόλις έχετε ανεβάσει όλα τα έγγραφα που αναφέρονται στο CHECKLIST της ελληνικής ιστοσελίδας της DAAD, μπορείτε να συνεχίσετε την αίτησή σας κάνοντας κλικ στο (εάν το κουμπί είναι ακόμα ανενεργό σημαίνει πως τα απαιτούμενα έγγραφα δεν έχουν επισυναφθεί ή έχετε κάνει κάποιο λάθος στην επιλογή των εγγράφων)

Η διαδικασία συνεχίζεται μαρκάροντας: ☒ I have read and understood the notice.



Note : Λίγα λεπτά μετά την αποστολή του αιτήματος σας, θα λάβετε μια ειδοποίηση επιβεβαίωσης στο πλαίσιο **Application and Funding Overview**. Στο ίδιο θα βρείτε μια σύνοψη της αίτησης "application summary".

Κλικάρετε

Send documents



Πριν από την αποστολή της αίτησης ελέγξτε την ορθότητα των δεδομένων και παραρτημάτων που επισυνάπτονται. Μετά από αυτό δεν θα είστε σε θέση να έχετε πρόσβαση και να τροποποιήσετε την αίτησης για υποτροφία.

Συγχαρητήρια! ☺

Application sent

Το αίτημά σας έχει σταλεί με επιτυχία στη DAAD. Σύντομα θα λάβετε ένα μήνυμα επιβεβαίωσης της *Application and Funding Overview*. Αυτό μπορεί να διαρκέσει μερικά λεπτά, έτσι στο χρόνο αναμονής, η πύλη μπορεί να αναφέρει ότι δεν υπάρχουν υποψήφιοι. Αφότου λάβετε το μήνυμα επιβεβαίωσης από το σύστημα, κάντε κλικ στο κουμπί "Open all".

Βήμα 6) Αποστολή συστατικής επιστολής σε σφραγισμένο φάκελο προσωπικά / ταχυδρομικά ή αποστολή μέσω ηλεκτρονικού ταχυδρομείου

Προς διευκόλυνση των καθηγητών δεχόμαστε την αποστολή της συστατικής επιστολής και σε ηλεκτρονική μορφή υπό την προϋπόθεση ότι θα φέρει την υπογραφή του καθηγητή και θα σταλεί από τον ίδιο μέσω της επαγγελματικής ηλεκτρονικής διεύθυνσης προς το γραφείο μας στο: reference@daad.gr

Σημαντικό: Η αίτηση κρίνεται πλήρης εφόσον και παραληφθεί η συστατική επιστολή είτε προσωπικά, είτε ταχυδρομικά είτε με ηλεκτρονική αποστολή εντός των προβλεπόμενων ημερομηνιών υποβολής αιτήσεων.

Αποστολή με ταχυδρομική επιστολή ή παράδοση:

**DAAD Ενημερωτικό Κέντρο
Αθηνών**

c/o Goethe-Institut Athen

**Ομήρου 14-16
10672 Αθήνα**



Καλή επιτυχία!

Ώρες παράδοσης προσωπικά στη πιο πάνω διεύθυνση:

Δευτέρα ως Παρασκευή: 9:00 – 16:00 ώρα

Οι πιο συχνές ερωτήσεις:

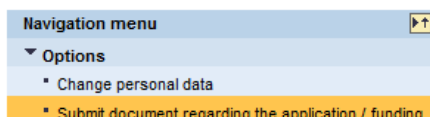
Μπορώ να επαναλάβω την αίτηση;

Εάν δεν έχετε κάνει οριστική αποστολή: ναι! Κάντε login στο <https://portal.daad.de>, πηγαίνετε στο **Personal Funding**, επιλέξτε την κατηγορία **Overview of your started applications**, επιλέξτε την αίτηση που σας ενδιαφέρει και κάντε κλικ στο **continue application**.

Μπορώ να ενσωματώσω έγγραφα που λείπουν;

Ναι, αλλά μόνον πριν από τη λήξη της προθεσμίας!

Πηγαίνετε στο **Personal Funding**, επιλέξτε την κατηγορία **Application and Funding Overview** και στη συνέχεια επιλέξτε



Περισσότερες πληροφορίες

Αναλυτικές οδηγίες στα αγγλικά: https://www.daad.de/sapportal/hilfe/hb_download/PBF_en.html

Αναλυτικές οδηγίες στα γερμανικά: https://www.daad.de/sapportal/hilfe/hb_download/PBF_de.html

Τεχνική υποστήριξη: portal@daad.de ή στο τηλέφωνο +49-228-882-888 (ΔΕ-ΠΑ ώρες 9-12 και 14-16)

Πληροφόρηση μέσω του Ενημερωτικού Κέντρου Αθηνών

www.daad.gr | info@daad.gr | [Που βρισκόμαστε](#)

DAAD Ενημερωτικό Κέντρο Αθηνών

Ομήρου 14-16

10672 Αθήνα

Tel: 210-36 08 171

Fax: 210-36 26 263

E-Mail: info@daad.gr

www.daad.gr